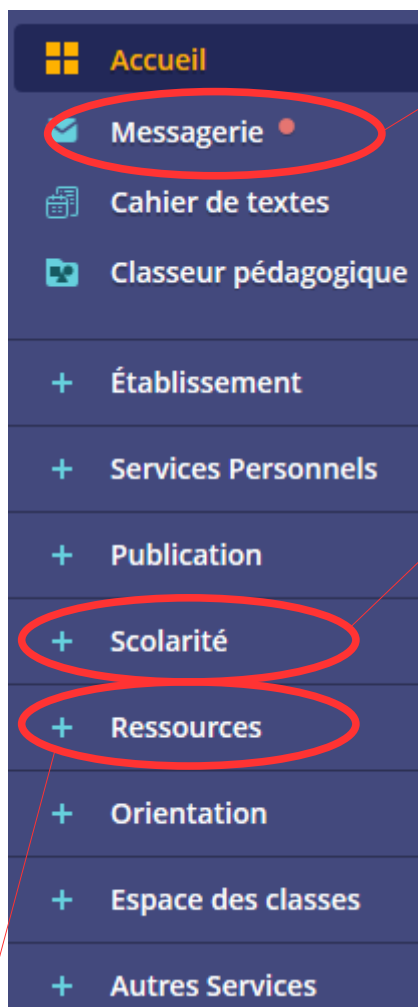


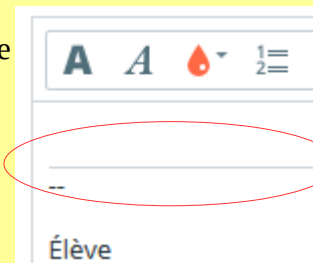
Se repérer pour travailler.

Une fois connecté à l'ENT, pour travailler vous disposez de 4 services, messagerie, scolarité, ressources et espace des classes.



Pour contacter toutes les personnes du collège.

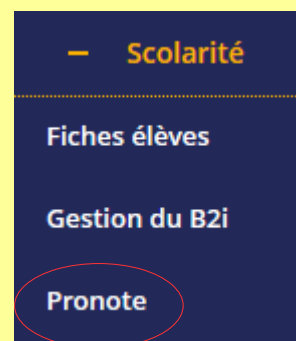
Attention, il faut écrire **au dessus** du trait qui sépare le texte de la signature



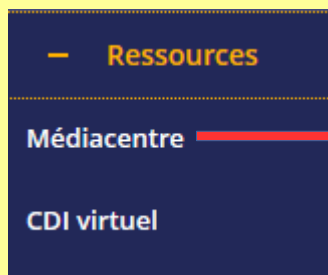
Pour se connecter à Pronote pour voir le Travail à faire.



Avec un compte « parents », certaines fonctionnalités ne sont pas accessibles comme Par exemple les QCM. Il est obligatoire que les élèves soient connectés Avec un compte « élèves ». Même remarque Pour l'ENT, les forums et chat ne sont pas accessibles en intervention pour les parents.



Pour accéder aux différentes ressources du collège.

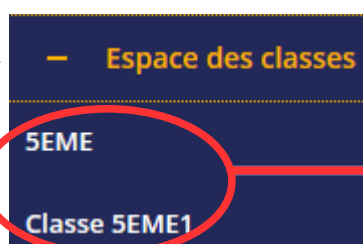


Par exemple :

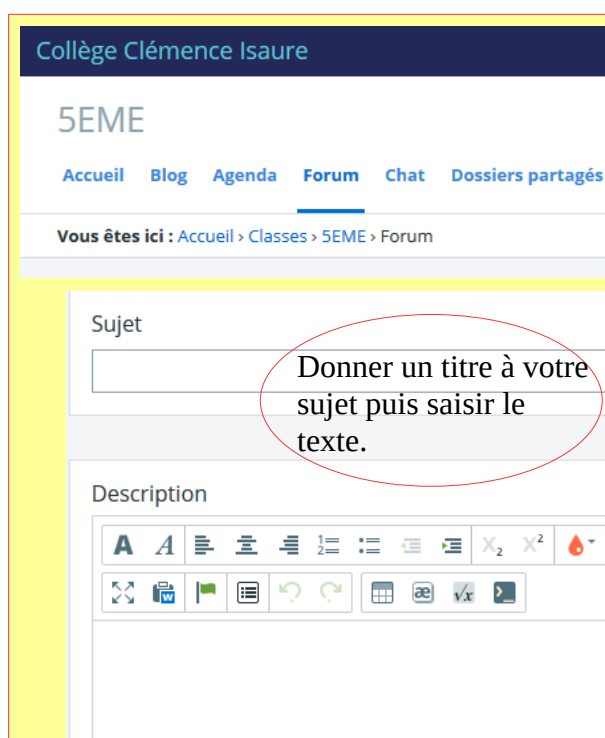
En cliquant sur Médiacentre Puis sur le logo EU universalis, vous accédez à l'encyclopédie en ligne sans avoir à vous identifier.



L'espace « Chat » est ouvert par un professeur et s'adresse à tous les élèves du niveau. Vous pouvez consulter le planning prévisionnel sur la page d'accueil de l'ENT du collège.
Pour se connecter il faut cliquer sur le titre en bleu.

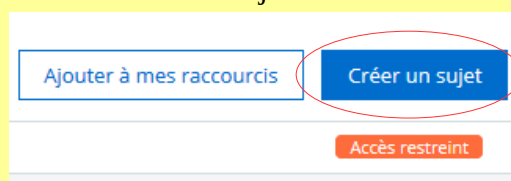


Vous disposez d'un espace classe commun à votre niveau (ici 5eme) dans lequel tous les professeurs interviennent sur les forums et chat et d'un espace spécifique à votre classe (ici 5°1)



Le forum est un espace asynchrone, vous pouvez créer un sujet mais les professeurs doivent le valider ainsi que toutes les réponses pour qu'il soit public.

Cliquer sur « Créer un sujet »




Où se trouve le travail à faire sur Pronote.

Pour s'assurer de faire tout le travail demandé, il faut aller à la fois sur le cahier de texte et sur les séances de cours. **C'est obligatoire !**

1 : Cliquer sur « cahier de texte »

2 : Par défaut l'onglet « travail à faire » est actif.



SITE DE DEMONSTRATION
Espace Parents - M. PARENT Francis

PARENT Fanny (3A) Informations personnelles

Cahier de textes Notes Compétences Résultats Vie scolaire Orientations Stage

Contenu et ressources Travail à faire

Travail à faire à la maison Vue chronologique Vue hebdomadaire du 23 sept. au 27 sept. Fait A faire

23 Lun. Sept.
ANGLAIS LV1
Donné le 20/09 [3 jours]
ESPAGNOL LV2
Donné le 18/09 [5 jours]

24 Mar. Sept.
ANGLAIS LV1
Donné le 23/09 [1 jour]
FRANCAIS
Donné le 23/09 [1 jour]

25 Mer. Sept.
ESPAGNOL LV2
Donné le 23/09 [2 jours]
MATH
Donné

Dans cet espace « travail à faire », seuls les devoirs prévus correspondant au travail à la maison sont visibles.

3 : Cliquer sur « Contenu et ressources »
Les cours de la semaine apparaissent.

4 : Cliquer sur un cours montre le détail de la séance



SITE DE DEMONSTRATION
Espace Parents - M. PARENT Francis

PARENT Fanny (3A) Informations personnelles

Cahier de textes Notes Compétences Résultats Vie scolaire Orientations Stage

Contenu et ressources Travail à faire

Contenu et ressources pédagogiques Vue chronologique Vue hebdomadaire du 23 sept. au 27 sept.

23 Lun. Sept.
ESPAGNOL LV2
Mme MARTINEZ L.

24 Mar. Sept.
FRANCAIS
M. GALLET B.

25 Mer. Sept.
ESPAGNOL LV2
Mme MARTINEZ L.

ESPAGNOL LV2
Mme MARTINEZ L.
lun. 23 sept.
De 08h00 à 09h00
Écouter et comprendre Niveau B1 : Comprendre un message oral en continu sur un point d'intérêt personnel Cours
Voir le travail à faire
Fermer

4 : La fenêtre fait apparaître le cours mais aussi le travail à faire pendant cette séance de cours

Il est important de regarder les deux onglets, « Travail à faire » et « Contenu et ressources » pour connaître la totalité du travail demandé.